Catre: **AUTORITATEA DE SUPRAVEGHERE FINANCIARA**
SECTORUL INSTRUMENTE SI INVESTITII FINANCIARE

SIBEX – SIBIU STOCK EXCHANGE S.A.

Ref: **Raport aferent semestrului I al exercitiului financiar 2016**

Tipul raportului:	Raport semestrial conform Regulamentului C.N.V.M. nr. 1/2006 privind emitentii si operatiunile cu valori mobiliare si Legii nr. 297/2004 privind piata de capital
Pentru perioada:	01.01.2016 – 30.06.2016
Data raportului:	12.08.2016
Denumirea entitatii emitente:	SIBEX - SIBIU STOCK EXCHANGE S.A.
Sediul social:	Sibiu, Piata Aurel Vlaicu, nr. 9-10, et.III
Numarul de telefon/fax:	0269-211.799 / 0269-211.153
Codul unic de inregistrare:	RO 6584502
Numar de ordine in Registrul Comertului:	J32/28/09.12.1994
Piata reglementata pe care se tranzactioneaza valorile mobiliare emise:	Piata reglementata la vedere administrata de SIBEX–SIBIU STOCK EXCHANGE S.A.
Principalele caracteristici ale valorilor mobiliare emise de societate:	tip: comune, nominative; valoare nominala 1,00 lei; numar total 33.427.926

1. Situatia economico - financiara

Prezentarea unei analize a situatiei economico – financiare actuale comparativ cu aceeasi perioada a anului trecut

a) Situatia separata a pozitiei financiare

In lei	**30 iunie 2015 neauditat**	**30 iunie 2016 neauditat**
Active		
Imobilizari corporale	47.043	30.188
Imobilizari necorporale	36.909	13.784
Creante privind impozitul amanat	-	-
Active financiare disponibile pentru vanzare	16.143.655	15.310.719
Alte active imobilizate	27.114	10.590
Total active imobilizate	**16.254.721**	**15.365.281**
Credite si avansuri acordate bancilor	4.204.924	2.427.519
Creante comerciale si alte creante, curente	71.146	80.600
Numerar si echivalente de numerar	186.916	91.466
Alte active curente	99.940	62.102
Total active curente	**4.562.927**	**2.661.687**
Total active	**20.817.648**	**18.026.968**
Capitaluri proprii		
Capital social	34.976.156	34.976.156
Prime de capital	167.200	167.200

Rezerve	-	-
Rezultat reportat	(14.895.140)	(17.455.652)
Total capitaluri proprii	**20.248.216**	**17.687.704**
Datorii		
Provizioane	68.922	66.000
Datorii privind impozitul amanat	-	-
Total datorii pe termen lung	**68.922**	**66.000**
Datorii comerciale si alte datorii	500.510	273.264
Total datorii curente	**500.510**	**273.264**
Total datorii	**569.432**	**339.264**
Total capitaluri proprii si datorii	**20.817.648**	**18.026.968**

Tabelul nr. 1 - Situatia separata a pozitiei financiare

Tipul datoriei	(lei)	
	Semestrul I 2015	Semestrul I 2016
Alte datorii comerciale	391.061	171.498
Creditori diversi	47	71
Datorii catre angajati	55.531	52.448
Taxe si impozite datorate	53.871	49.246
Datorii totale	**500.510**	**273.264**

Tabelul nr. 2 – Situatia datoriilor societatii

Indicatorii de risc sau ai gradului de indatorare

Capital imprumutat/ capital propriu = 0
Capital imprumutat/ capital angajat = 0

Societatea nu detine capital imprumutat.

b) Situatia separata a rezultatului global

In lei	**30 iunie 2015 neauditat**	**30 iunie 2016 neauditat**
Venituri din comisioane	237.591	214.111
Alte venituri	15.264	14.478
Cheltuieli administrative	(1.392.285)	(1.082.926)
Rezultatul activitatilor de exploatare	**(1.139.431)**	**(854.337)**
Venituri financiare	200.221	18.564
Cheltuieli financiare	(52.092)	(3.124)
Ajustari pentru deprecierea creantelor si activelor financiare disponibile pentru vanzare	-	-
Venituri / (cheltuieli) financiare nete	**148.129**	**15.440**
Cheltuiala neta cu provizioanele	-	-

Profit inainte de impozitare	**(991.301)**	**(838.898)**
(Cheltuiala)/ Venitul net(a) cu impozitul pe profit	-	-
Pierderea perioadei	**(991.301)**	**(838.898)**
Alte elemente ale rezultatului global	**-**	**-**
Total rezultat global aferent perioadei	**(991.301)**	**(838.898)**
Rezultatul pe actiune		
Rezultatul pe actiune de baza	**(0,0296)**	**(0,0251)**
Rezultatul pe actiune diluat	**(0,0296)**	**(0,0251)**
Numar actiuni	33.427.926	33.427.926

Tabelul nr. 3 – Situatia separata a rezultatului global

c) Situatia separata a fluxurilor de trezorerie

In lei	**30 iunie 2015**	**30 iunie 2016**
Fluxuri de trezorerie din activitati de exploatare:		
Incasari de numerar din prestari servicii	257.002	230.222
Plati catre furnizori de bunuri si servicii	(880.601)	(510.600)
Incasari numerar din CM si subventii salariati	14.925	-
Incasari din restituiri de garantii/cautiuni	-	9.140
Plati de numerar catre si in numele salariatilor	(461.321)	(482.544)
Plati de numerar pentru impozite si taxe	(151.256)	(173.897)
Incasari din diferente de schimb valutar	3.327	194
Plati de diferente de curs valutar	4.767	(1.752)
Fluxuri de trezorerie utilizate in activitati de exploatare	**(1.213.157)**	**(929.237)**
Fluxuri de trezorerie din activitati de investitie:		
Incasari din vanzarea de imobilizari financiare	-	-
Plati ptr. achizitionarea de imobilizari corporale si necorporale	-	-
Incasari de numerar din dividende	4.009.095	-
Achizitii de investitii financiare disponibile pentru vanzare	-	-
Incasari de numerar din dobanzi	**11.472**	**11.488**
Variatia neta a creditelor si avansurilor acordate bancilor	-	-
Fluxuri de trezorerie utilizate in activitati de investitie	**4.020.567**	**11.488**
Fluxuri de trezorerie din activitati de finantare:		
Incasari din emisiunea de actiuni	-	-
Restituire numerar din actiuni suprasubscrise	-	-
Fluxuri de trezorerie din activitati de finantare	**-**	**-**
Cresterea/(Descresterea) neta a trezoreriei si a echivalentelor de numerar	**2.807.409**	**(917.749)**
Numerar si echivalente de numerar la inceputul exercitiului financiar	**1.584.431**	**3.436.734**
Numerar si echivalente de numerar la sfarsitul exercitiului financiar	**4.391.840**	**2.518.985**
Credite si avansuri acordate bancilor	4.204.924	2.427.519
Numerar si echivalente de numerar	186.916	91.466

Tabelul nr. 4 – Situatia separata a fluxurilor de trezorerie

2. Analiza activitatii societatii

2.1. Prezentarea si analizarea tendintelor, elementelor, evenimentelor sau factorilor de incertitudine ce afecteaza sau ar putea afecta lichiditatea societatii, comparativ cu aceeasi perioada a anului trecut

Lichiditatea curenta

Indicatorul lichiditatii curente = Active curente / Datorii curente

Indicatorul capitalului circulant la 30.06.2015 = 4.479.954/500.510 = 8,95

Indicatorul capitalului circulant la 30.06.2016 = 2.661.687/273.264 = 9,74

Indicatorul capitalului circulant la 30.06.2016 a inregistrat o crestere comparativ cu nivelul calculat pentru 30.06.2015, fapt care denota o crestere a capacitatii societatii de a-si onora obligatiile curente. Nivelul de 9,74 inregistrat este peste valoarea recomandata pentru o societate care desfasoara activitati generatoare de beneficii (in jurul valorii de 2) si reliefeaza faptul ca societatea dispune de active curente care-i pot asigura cu usurinta acoperirea datoriilor curente. Datoriile curente ale societatii au inregistrat o scadere ca urmare a respectarii termenelor scadente a obligatiilor de plata.

Activele curente ale societatii sunt date de numerar si alte active care se estimeaza ca pot fi transformate in numerar, cum ar fi creantele, stocurile si investitiile financiare pe termen scurt. De regula, activele curente nu sunt foarte profitabile, dar tind sa confere lichiditate si siguranta operatiunilor unei societati.

Lichiditatea imediata

Indicatorul lichiditatii imediate = (Active curente–Stocuri) / Datorii curente

Indicatorul test acid la 30.06.2015 = (4.479.954 – 96)/ 500.510 = 8,95

Indicatorul test acid la 30.06.2016 = (2.661.687 – 50)/ 273.264 = 9,74

Valoarea lichiditatii imediate inregistreaza un nivel ridicat in cele doua perioade financiare supuse analizei, ceea ce demonstreaza capacitatea ridicata a societatii de a-si acoperi datoriile curente.

2.2. Prezentarea si analizarea efectelor asupra situatiei financiare a societatii a tuturor cheltuielilor de capital, curente sau anticipate, comparativ cu aceeasi perioada a anului trecut

Societatea nu a inregistrat cheltuieli de capital. In prezent, nu sunt anticipate cheltuieli de capital pentru perioada urmatoare.

2.3. SIBEX - Analiza activitatii de baza

SIBEX – Sibiu Stock Exchange S.A. (SIBEX) activeaza ca operator de piata in cadrul pietei de capital din Romania. Activitatea de baza a societatii este reprezentata prin clasa CAEN nr. 6611 si consta in administrarea pietelor financiare. Pentru a putea functiona ca operator de piata, SIBEX a fost autorizata de C.N.V.M. prin Decizia nr. 356/31.01.2006.

In prezent, societatea administreaza:

- o piata reglementata pentru instrumente financiare derivate, autorizata de C.N.V.M. prin Decizia nr. 623/05.02.2006;
- o piata reglementata la vedere, autorizata de C.N.V.M. prin Decizia nr. 1728/14.12.2009;
- un sistem alternativ de tranzactionare, autorizat de C.N.V.M. prin Decizia nr. 1729/14.12.2009.

Piata reglementata de instrumente financiare derivate

Contracte futures

Semestru	Volum contracte	Medie lunara
I 2016	5.816	969
II 2015	5.173	862
I 2015	8.868	1.478
II 2014	157.609	26.268
I 2014	196.545	32.757
II 2013	216.887	36.148
I 2013	203.077	33.846

Tabelul nr. 5 – Volumul tranzactiilor cu contracte futures

In total, in primele 6 luni ale anului 2016 au fost tranzactionate 5.816 contracte futures.

Iunie a fost cea mai buna luna a semestrului I cu 1.347 contracte, in timp ce rulajul cel mai redus, respectiv 614 contracte, s-a inregistrat in luna februarie 2016.

Volumul de 5.816 contracte futures tranzactionate in primele 6 luni din 2016 s-a realizat conform distributiei din tabelul de mai jos:

Loc	Tip contract	Volum sem. I 2016	Cota de piata in volum 2016 (%)
1.	DEDJIA	2.978	51,20%
2.	GOLD	1.812	31,16%
3.	EUUSR	535	9,20%
4.	GBUSR	234	4,02%
5.	OILSC	99	1,70%
6.	EUJPR	63	1,08%
7.	USAPL	40	0,69%
8.	USFCB	35	0,60%
9.	USVSA	20	0,34%
TOTAL		5.816	100,00%

Tabelul nr. 6 – Distributia contractelor futures

Din totalul de 9 produse futures pe care s-au inregistrat tranzactii in semestrul I, toate beneficiaza de servicii de Market Making. Acest fapt se reflecta in rulajele inregistrate pe aceste instrumente: cota de piata a produselor pe care activeaza Market Makeri a fost de 100%, cu 0,02% mai mare decat in perioada similara a anului trecut.

Referitor la distributia rulajului pe tipuri de active suport, se remarca faptul ca derivatele pe indici au generat peste 51,2 % din volum, urmate de marfuri (aur si petrol) si de perechile valutare dupa cum se poate observa in graficul de mai jos:

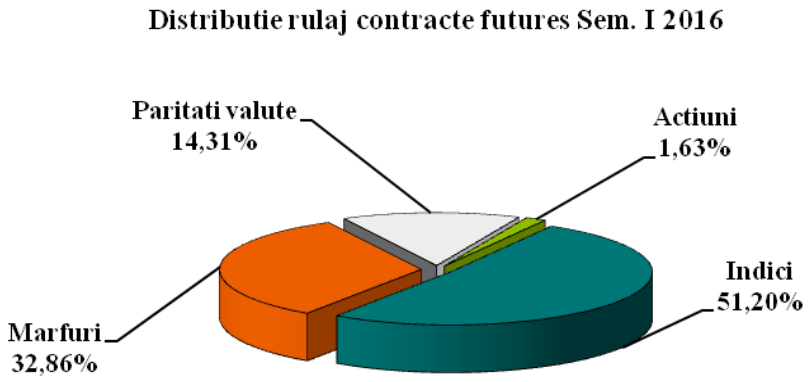

Graficul nr. 1 – Distributia contractelor futures pe tipuri de active suport

Evolutia lunara a rulajelor pe piata futures este redata in tabelul si graficul de mai jos:

Luna	Volum Sem. I 2016	% din total
Ianuarie	829	14,25%
Februarie	614	10,56%
Martie	770	13,24%
Aprilie	1.055	18,14%
Mai	1.201	20,65%
Iunie	1.347	23,16%
Total	**5.816**	**100,00%**

Tabelul nr. 7 – Evolutia lunara a contractelor futures

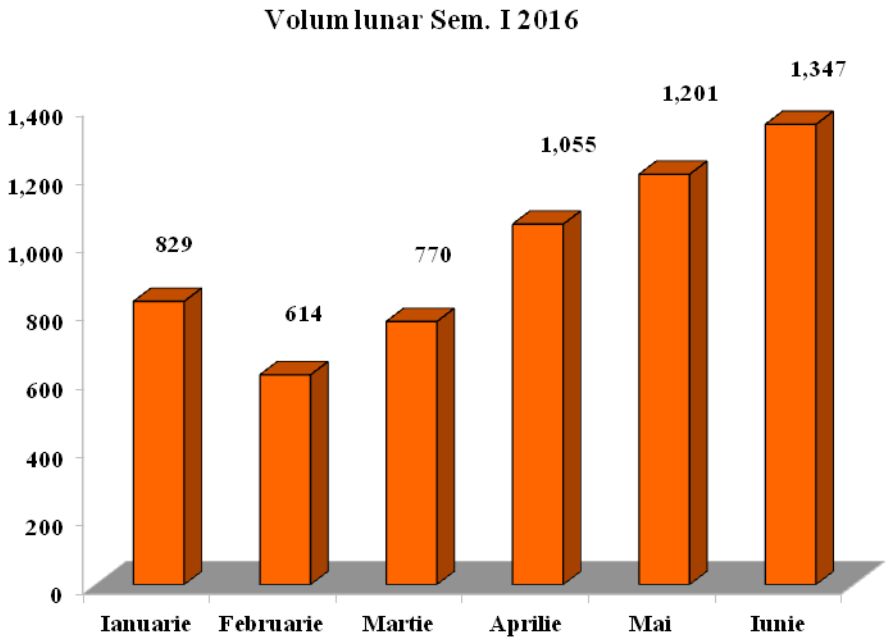

Graficul nr. 2 – Evolutia lunara a contractelor futures

Din situatia prezentata se poate observa ca activitatea de tranzactionare pe piata reglementata de instrumente financiare derivate administrata de SIBEX a fost una cu directie ascendenta in primul semestru al anului 2016. Cea mai buna luna a fost luna iunie, cu 1.347 contracte, urmata de luna mai cu 1.201 contracte.

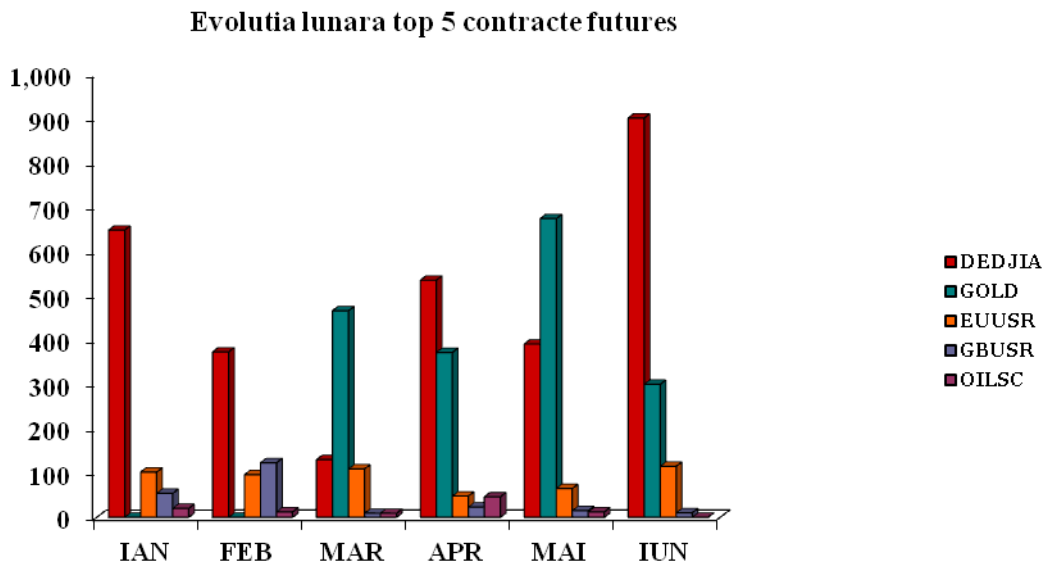

Graficul nr. 3 – Evolutia lunara top 5 contracte futures

Din graficul de mai sus se poate vedea ca principalul motor al pietei SIBEX a ramas in continuare indicele american Dow Jones Industrial Average, tranzactionat sub simbolul DEDJIA.

Defalcata trimestrial, situatia volumelor contractelor futures este cea din graficul de mai jos. In trimestrul II s-au inregistrat cu 62,81% mai multe contracte decat in primul trimestru al anului 2016.

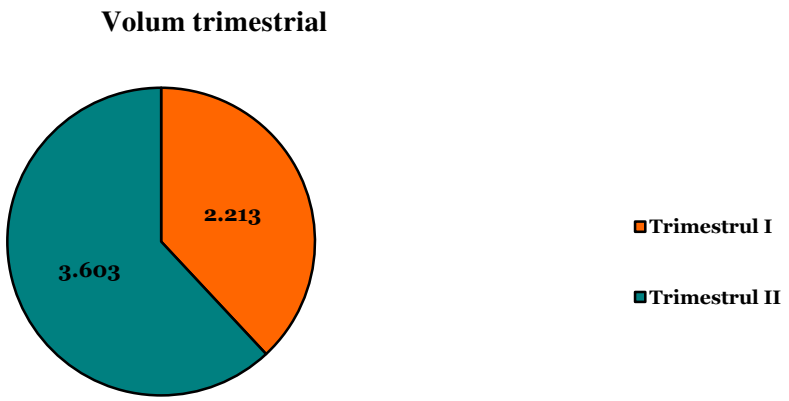

Graficul nr. 4 – Evolutia trimestriala a volumelor futures in sem. I 2016

Valoarea notionala a tranzactiilor in primele 6 luni ale anului 2016 a fost de 64.285.872 lei sau aproximativ 14,29 milioane Euro.

Iunie a fost luna cea mai lichida din semestrul I al anului 2016, atat volumul tranzactionat (1.347 contracte), cat si valoarea tranzactiilor (17,97 milioane lei) fiind superioare celorlalte luni. Luna mai s-a situat pe locul al doilea in topul lichiditatii dupa volumul contractelor futures tranzactionate, iar valoarea tranzactiilor a inregistrat locul secund de 12,55 milioane lei in luna ianuarie.

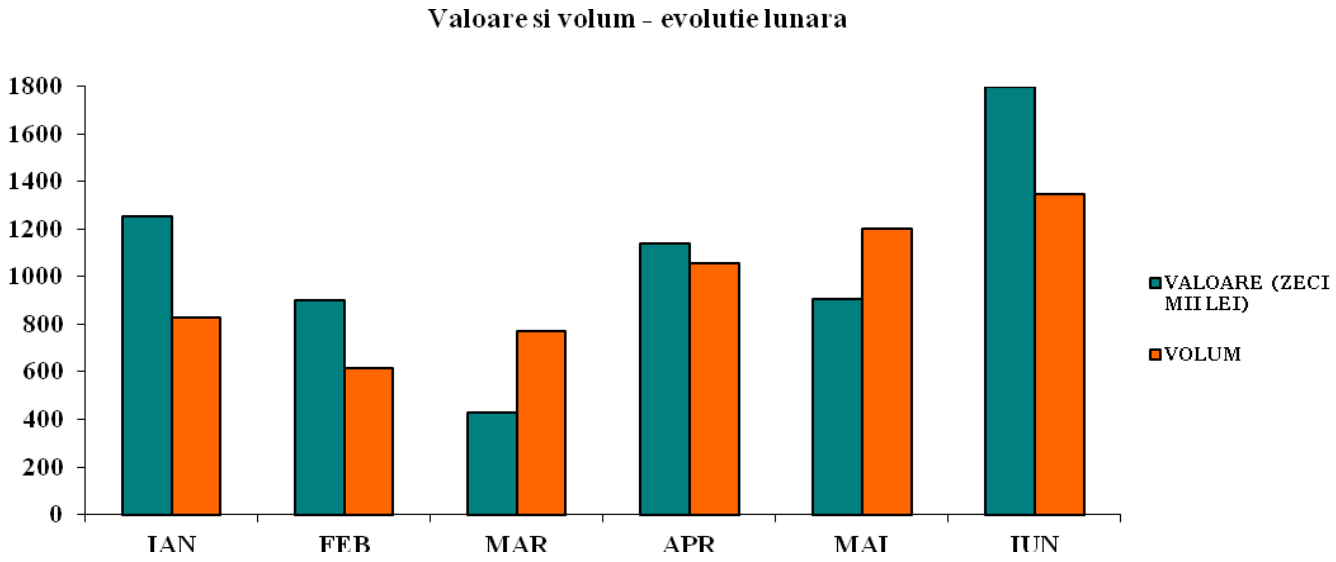

Graficul nr. 5 – Evolutia lunara a valorii si volumului tranzactiilor cu contracte futures

Luna	Valoare tranzactii 2016 lei	% din total
Ianuarie	12.550.496	19,52%
Februarie	9.008.771	14,01%
Martie	4.307.824	6,70%
Aprilie	11.380.785	17,70%
Mai	9.069.900	14,11%
Iunie	17.968.096	27,95%
Total	**64.285.872**	**100,00%**

Tabelul nr. 8 – Valoarea notionala a contractelor futures

Optiuni standard

Toate optiunile standard listate pe piata reglementata de instrumente financiare derivate administrata de SIBEX au ca active suport contracte futures. In semestrul I al anului 2016, optiunile au ramas suspendate de la tranzactionare.

Piata reglementata la vedere

In primele 6 luni din anul 2016, pe piata reglementata la vedere s-au efectuat tranzactii in valoare de 74.236,00 lei. Singura companie listata pe piata reglementata la vedere in 2016 a fost Sibex-Sibiu Stock Exchange S.A.

Rulajele lunare pe piata reglementata la vedere sunt detaliate in tabelele de mai jos:

Luna	Numar actiuni Sem. I 2016	% din total
Ianuarie	147.612	99,33%
Februarie	0	0,00%
Martie	0	0,00%
Aprilie	0	0,00%
Mai	1.000	0,67%
Iunie	0	0,00%
Total	**148.612**	**100,00%**

Tabelul nr. 9 – Evolutia lunara a volumului tranzactiilor pe piata reglementata la vedere

Luna	Valoare tranzactii Sem. I 2016	% din total
Ianuarie	73.806,00	99,42%
Februarie	0,00	0,00%
Martie	0,00	0,00%
Aprilie	0,00	0,00%
Mai	430,00	0,58%
Iunie	0,00	0,00%
Total	**74.236,00**	**100,00%**

Tabelul nr. 10 – Evolutia lunara a valorii tranzactiilor pe piata reglementata la vedere

Sistemul alternativ de tranzactionare

In primul semestru al anului 2016, in cadrul ATS s-au tranzactionat un numar de 6.934.119 actiuni, iar rulajul semestrial a insumat o valoare de 1.231.816,70 lei, dupa cum se poate observa in tabelele urmatoare:

Luna	Numar actiuni Sem. I 2016	% din total
Ianuarie	132.309	1,91%
Februarie	221.131	3,19%
Martie	77.847	1,12%
Aprilie	551.097	7,95%
Mai	5.948.419	85,78%
Iunie	3.316	0,05%
Total	**6.934.119**	**100,00%**

Tabelul nr. 11 – Evolutia lunara a volumului tranzactiilor incheiate in cadrul ATS

Luna	Valoare tranzactii Sem. I 2016	% din total
Ianuarie	100.658,36	8,17%
Februarie	59.663,83	4,84%
Martie	43.110,11	3,50%
Aprilie	237.859,94	19,31%
Mai	759.453,83	61,65%
Iunie	31.070,63	2,52%
Total	**1.231.816,70**	**100,00%**

Tabelul nr. 12 – Evolutia lunara a valorii tranzactiilor incheiate in cadrul ATS

Luna mai a fost luna cea mai lichida din semestrul I al anului 2016, atat volumul tranzactionat (5.948.419 actiuni), cat si valoarea tranzactiilor (759.453,83 lei) fiind superioare celorlalte luni. Luna aprilie s-a situat pe locul al doilea in topul lichiditatii cu 551.097 actiuni tranzactionate si o valoare a tranzactiilor de 237.859,94 lei.

Distributia pe emitenti a totalului de 6.934.119 actiuni tranzactionate in cadrul sistemului alternativ de tranzactionare pe parcursul semestrului I al anului 2016 este evidentiata in tabelul de mai jos:

Nr. crt.	Emitent (Simbol)	Total Sem. I	% din total
1	COVB	5.827.347	84,04%
2	SELC	837.795	12,08%
3	SIGS	253.521	3,66%

4	ROOF	4.640	0,07%
5	REMM	3.938	0,06%
6	SINU	3.668	0,05%
7	ARAX	1.184	0,02%
8	ALB	914	0,01%
9	SATU	779	0,01%
10	PPLI	259	0,00%
11	MEAN	68	0,00%
12	RFEP	6	0,00%
TOTAL		6.934.119	100.00%

Tabel nr. 13 – Distributia pe emitenti a numarului de actiuni tranzactionte

In cadrul sistemului alternativ de tranzactionare, la sfarsitul semestrului I al anului 2016, erau disponibile spre tranzactionare actiunile urmatorilor emitenti:

Nr. crt.	Societate	Simbol
1.	Agromec Ramnicu Valcea S.A.	AGQR
2.	Albapam S.A.	ALB
3.	Armax Gaz S.A.	ARAX
4.	Aro-Palace S.A.	ARO
5.	Balneoclimaterica S.A.	BALO
6.	Casa Alba - Independenta S.A.	CAIN
7.	Combgorj S.A.	CMGJ
8.	Confectia S.A.	CNFG
9.	Comat Alba S.A.	COMJ
10.	Confectii Vaslui S.A.	COVB
11.	EL - CO S.A.	ELCT
12.	Icerp S.A.	ICER
13.	I.C.S.H. S.A.	ICSH
14.	Mecanica-Sighetu S.A.	MEAN
15.	Mecanica S.A. Marsa	MEMI
16.	Metex Com S.A.	MEOM
17.	Metalul-Mesa S.A.	MESA
18.	Abo Mix S.A.	NUIA
19.	Comat Caras Severin S.A.	OMSE
20.	Petal S.A.	PETY
21.	Prodplast Imobiliare S.A.	PPLI
22.	Prodhart S.A.	PRDI
23.	Remat Maramures S.A.	REMM
24.	Romanofir S.A.	ROOF
25.	Romradiatoare S.A.	RRD
26.	Saturn S.A.	SATU
27.	Selca S.A.	SELC

28.	Sigstrat S.A.	SIGS
29.	Sin S.A.	SINU
30.	Siraj A.D. Impex S.A.	SIRJ
31.	Softchim S.A.	SOFT
32.	Turnatoria Centrala Orion S.A.	TCCP
33.	Tarnava S.A.	TIGH
34.	Transgex S.A.	TRNG
35.	Transcom S.A.	TRSB
36.	Virola - Independenta S.A.	VIRO
37.	Vinaria S.A.	VISI

Tabelul nr. 14 – Actiunile disponibile la tranzactionare in cadrul ATS la sfarsitul sem. I 2016

Pe parcursul primului semestru al anului 2016 au fost retrase de la tranzactionare actiunile emitentilor Feper S.A. (simbol FEP si FEP1) si Rofep S.A. (simbol RFEP).

Intermediarii

Pe pietele administrate de SIBEX au tranzactionat, in semestrul I 2016, un numar total de 7 participanti, societati de servicii de investitii financiare.

La inceputul anului 2016, numarul participantilor activi la SIBEX era:

- piata reglementata de instrumente financiare derivate – 5 participanti;
- piata reglementata la vedere – 7 participanti;
- sistemul alternativ de tranzactionare – 7 participanti.

Pe piata reglementata la vedere si in cadrul sistemului alternativ de tranzactionare a fost admis in calitate de participant SSIF Intercapital Invest S.A.

La finalul semestrului I al anului 2016, situatia participantilor activi la SIBEX era urmatoarea:

Intermediari	Derivate	Spot	
	Futures	Piata reglementata la vedere	ATS
SSIF BRK Financial Group S.A.*	x	x	x
SSIF Interfinbrok Corporation S.A.	x	x	x
SSIF Intercapital Invest S.A.		x	x
SSIF Tradeville S.A.		x	x
SSIF Estinvest S.A.	x	x	x
SSIF Vienna Investment Trust S.A.	x	x	x
SSIF IFB Finwest S.A.		x	x
SSIF Super Gold Invest S.A.		x	x
Deltastock AD	x		

Tabelul nr. 15 – Participantii pe pietele SIBEX

** Intermediar suspendat pe piata reglementata de instrumente financiare derivate pe o perioada de 90 de zile incepand cu data de 28.06.2016*

Referitor la activitatea participantilor pe pietele SIBEX in semestrul I 2016, aceasta este redata in tabelele de mai jos:

Clasament participanti pe piata reglementata de instrumente financiare derivate:

Nr. crt.	Denumire intermediar	Rulaj Sem. I 2016	Cota de piata Sem. I 2016
1.	Deltastock AD	5.813	49,97%
2.	SSIF Interfinbrok Corporation S.A.	3.145	27,04%
3.	SSIF Estinvest S.A.	2.674	22,99%

Total numar contracte tranzactionate pe piata reglementata de instrumente financiare derivate	5.816

Tabelul nr. 16 – Clasamentul participantilor pe piata derivatelor dupa numarul de contracte

Clasament participanti pe piata spot (reglementata + ATS):

Nr. crt.	Denumire intermediar	Rulaj Sem. I 2016	Cota de piata Sem. I 2016
1.	SSIF BRK Financial Group S.A.	1.580.512,85	60,51%
2.	SSIF Super Gold Invest S.A.	651.901,84	24,96%
3.	SSIF IFB Finwest S.A.	203.763,02	7,80%
4.	SSIF Estinvest S.A.	99.796,15	3,82%
5.	SSIF Tradeville S.A.	76.131,54	2,91%
	Total valoare tranzactii incheiate pe piata spot	1.306.052,70	

Tabelul nr. 17 – Clasamentul participatilor pe piata spot (reglementata + ATS) dupa valoarea tranzactionata

Market Makerii

Un aport foarte important in mentinerea lichiditatii pe piata reglementata de instrumente financiare derivate administrata de SIBEX pe parcursul primului semestru al anului 2016 a fost adus de catre participantul care a furnizat servicii de Market Making.

Toate cele 9 produse futures care au inregistrat tranzactii pe piata SIBEX in semestru I al anului 2016 au beneficiat de serviciile de Market Making ale intermediarului **Deltastock AD.**

La finalul semestrului I al anului 2016, un numar de 16 instrumente financiare derivate beneficiau de servicii de Market Making dupa cum urmeaza:

Nr. crt.	Market Maker	Instrument	Scadenta
1	Deltastock AD	DEDJIA	Prima si a doua
2	Deltastock AD	EUUSR	Prima si a doua
3	Deltastock AD	OILSC	Prima
4	Deltastock AD	GOLD	Prima
5	Deltastock AD	GBUSR	Prima
6	Deltastock AD	EUJPR	Prima
7	Deltastock AD	USAPL	Prima
8	Deltastock AD	USFCB	Prima
9	Deltastock AD	USGGL	Prima
10	Deltastock AD	USMCD	Prima
11	Deltastock AD	USVSA	Prima
12	Deltastock AD	DEADD	Prima
13	Deltastock AD	DEBAY	Prima
14	Deltastock AD	DEBMW	Prima
15	Deltastock AD	DEDBK	Prima
16	Deltastock AD	DEEON	Prima

Tabelul nr. 18 – Instrumentele financiare care beneficiaza de servicii de Market Making

Noutati si evenimente SIBEX

SIBEX si-a concentrat atentia in vederea asigurarii unei functionari ordonate si regulate a pietelor administrate, precum si a cresterii atractivitatii acestora si a volumului tranzactiilor derulate de participantii la piata. Actiunile derulate de societate in vederea atingerii obiectivelor definite sunt redate mai jos:

1. Incheierea unui acord de coordonare SIBEX-BVB
2. Facilitati oferite Participantilor SIBEX
3. Promovarea produselor si pietelor SIBEX
4. Organizarea de seminarii specifice pietei de capital
5. Colaborarea SIBEX cu A.S.F.
6. Schimbari administrative

1. Incheierea unui acord de coordonare SIBEX-BVB

Prin Hotararile AGEA nr. 2 si 3 din data de 28.04.2016, actionarii SIBEX au decis cu privire la inceperea negocierilor cu Bursa de Valori Bucuresti S.A in vederea unei potentiale fuziuni in care SIBEX ar avea

calitatea de societate absorbita si cu privire la efectuarea tuturor demersurilor necesare pentru finalizarea negocierilor cu BVB in vederea unei posibile fuziuni, inclusiv furnizarea informatiilor considerate necesare pentru derularea de catre BVB, in calitate de societate absorbanta, a unui proces de "due diligence" si angajarea unei cote-parti din cheltuielile aferente acestui proces, urmand ca rezultatele negocierilor sa fie prezentate in cadrul unei Adunari Generale a Actionarilor.

In conformitate cu hotararile AGEA din 28 aprilie 2016, SIBEX si BVB au semnat in data de 21 iunie 2016 acordul de coordonare, al carui scop este stabilirea elementelor si detaliilor care sa permita initierea si realizarea unui posibil proces de fuziune.

Acordul de coordonare acopera stabilirea principiilor in baza carora se realizeaza procesul de evaluare necesar progresarii proiectului de fuziune, descrierea planului de actiune si estimarea calendarului de activitati, relatia cu autoritatile competente implicate in proces, precum si stabilirea modului de repartizare a costurilor. Acordul stabileste, de asemenea, resursele implicate, modalitatea de schimb de informatii, de comunicare si obligatiile de confidentialitate.

In data de 19 iulie 2016, SIBEX si BVB au desemnat Deloitte Consultanta S.R.L. in calitate de consultant care va realiza evaluarea societatilor implicate in posibila fuziune dintre BVB si SIBEX.

Deloitte va realiza un raport de evaluare care va prezenta opinia asupra valorii BVB si SIBEX, impreuna cu subsidiarele lor, precum si raportul de schimb a actiunilor in cazul fuziunii bazata pe valorile societatilor. Deloitte va folosi metodologiile de evaluare potrivite bunurilor si intereselor evaluate, luand in considerare mai multi factori, precum si statutul societatilor de operatori de piata.

2. Facilitati oferite Participantilor SIBEX

- **Scutiri de la plata tarifelor de admitere si/sau mentinere in calitate de Participant**

In cadrul sedintei Consiliului de Administratie din data de 13.11.2015, s-a decis acordarea de facilitati Participantilor pe pietele administrate de SIBEX, prin scutiri de la plata tarifelor de admitere si/sau mentinere pe parcursul anului 2016.

Astfel, Sibex a decis scutirea de la plata tarifului de admitere in calitate de participant pe piata reglementata la vedere si in cadrul sistemului alternativ de tranzactionare in cazul intermediarilor care aplicau si obtineau calitatea de membru pana la data de 31 martie 2016 si scutirea de la plata tarifului de admitere in calitate de participant pe piata reglementata de instrumente financiare derivate in cazul intermediarilor care aplicau si obtineau calitatea de membru pana la data de 31 ianuarie 2016.

Pe parcursul anului 2016, SIBEX acorda o serie de scutiri si de la plata tarifului de mentinere a calitatii de participant si a tarifului perceput pentru utilizarea platformei Xnet Trader, in anumite conditii.

Ca urmare a scutirilor de tarife acordate, dar si a interesului manifestat pentru tranzactionarea actiunilor listate pe pietele administrate de SIBEX, la inceputul anului 2016, SSIF Intercapital Invest S.A. si-a redobandit calitatea de Participant pe piata reglementata la vedere si in cadrul sistemului alternativ de tranzactionare.

- **Comisioane reduse aferente tranzactiilor de tip intraday**

In cadrul sedintei Consiliului de Administratie din data de 12.04.2016, s-a aprobat perceperea de catre SIBEX a unor comisioane reduse pentru tranzactiile de tip intraday efectuate in perioada 01.05.2016-

31.07.2016 pe piata reglementata de instrumente financiare derivate, pentru instrumentele financiare avand urmatoarele active suport: indici, valute, marfuri, actiuni europene si actiuni americane.

Tranzactiile de tip intraday pentru care s-a stabilit comisionul redus sunt acele tranzactii care respecta urmatoarele conditii:

1. Efectuarea in cadrul aceleiasi sedinte de tranzactionare a minim doua tranzactii de sens opus- cumparare/vanzare sau vanzare/cumparare - indiferent de ordinea acestora;
2. Tranzactiile sunt incheiate de acelasi client si pe acelasi cod de tranzactionare;
3. Tranzactiile sunt incheiate pe acelasi contract futures si pe aceeasi scadenta a respectivului contract;
4. Totalul contractelor cumparate este egal cu totalul contractelor vandute si vice-versa, dupa caz. In cazul in care la finalul unei sedinte de tranzactionare cele doua totaluri nu sunt egale se va lua in considerare pentru tranzactiile intraday doar numarul de contracte cumparate si numarul de contracte vandute al caror total este egal.

Comisioanele de tranzactionare percepute de Sibex-Sibiu Stock Exchange S.A. pentru tranzactiile de tip intraday nu s-au aplicat participantilor care au detinut calitatea de Market Maker pe piata reglementata de instrumente financiare derivate administrata de Sibex-Sibiu Stock Exchange S.A.

In plus, AthexClear s-a alaturat demersurilor Sibex prin reducerea comisioanelor de clearing per tranzactie, de la 0,50 lei la 0,30 lei pentru toate tranzactiile incheiate in conturile clientilor, in perioada 04.05.2016 – 31.07.2016.

3. Promovarea produselor si pietelor SIBEX

In perioada 10-11.02.2016, reprezentantii SIBEX au fost prezenti la Atena cu scopul de a promova produsele si piata SIBEX in cadrul demersului de a atrage noi participanti, in special Market Makeri, pe piata reglementata de instrumente financiare derivate. SIBEX a purtat discutii cu o serie de membri ai bursei din Atena, discutii care s-au axat in principal pe prezentarea produselor SIBEX, a potentialului derivatelor in Romania, a conditiilor de acces si programelor special propuse pentru activarea ca Market Maker pe piata SIBEX.

4. Organizarea de seminarii specifice pietei de capital

In data de 2 iunie 2016, Sibex a organizat in parteneriat cu SSIF IFB Finwest S.A. Arad si Clubul Investitorilor din Deva un seminar de Analiza Tehnica sustinut de domnul Mircea Dologa, investitor, consultant si fondator al Pitchforktrader.com. Seminarul s-a desfasurat la sediul Sibex-Sibiu Stock Exchange S.A., tematica abordand tehnici de tranzactionare bursiera pe baza undelor Elliott.

5. Colaborarea SIBEX cu A.S.F.

In vederea modernizarii si dezvoltarii pietelor financiare non-bancare, la nivelul A.S.F. a fost constituit grupul de lucru „Grupul 6: Reglementarea FIA, MiFID si actualizarea normelor din piata de capital". Acesta are ca obiective: elaborarea proiectelor de reglementari privind fondurile de investitii alternative si a propunerilor de modificare a legislatiei specifice; inventarierea si revizuirea corpului activ al legislatiei primare si secundare si, dupa caz, consolidarea, republicarea sau eliminarea/ abrogarea acelor norme care

nu mai sunt necesare. Grupul este format din reprezentanti ai A.S.F. si ai asociatiilor profesionale care activeaza in domeniul pietei de capital. Cu scopul eficientizarii activitatii grupului, la nivelul acestuia au fost organizate doua subgrupuri, al doilea avand ca obiectiv concret Implementarea in legislatia nationala primara a prevederilor Directivei 2014/65/UE a Parlamentului European si a Consiliului din 15 mai 2014 privind pietele instrumentelor financiare si de modificare a Directivei 2002/92/CE si a Directivei 2011/61/UE si revizuirea legislatiei secundare aferente. SIBEX a participat in 2016 la intalnirile Subgrupului nr. 2 – Grup nr. 6 pentru implementarea MiFID II, organizate la sediul A.S.F. si a transmis numeroase propuneri si observatii privind Proiectul de lege care transpune Directiva 2014/65/UE.

6. Schimbari administrative

Consiliul de Administratie

- In data de 15.01.2016, domnul Buliga Mihai, ales in calitate de membru al Consiliului de Administratie al SIBEX S.A. de catre Adunarea Generala Ordinara a Actionarilor din data de 23.09.2015, si care la acea data era in curs de validare la A.S.F., a informat SIBEX cu privire la renuntarea la mandatul de administrator al societatii, incepand cu data de 15.01.2016;
- In vederea completarii componentei Consiliului de Administratie al Sibex – Sibiu Stock Exchange S.A., in sedinta din data de 12.02.2016, Consiliul de Administratie a decis numirea domnului Stan Iulian in functia de administrator provizoriu, pana la intrunirea primei Adunari Generale Ordinare a Actionarilor care va avea inscrisa pe ordinea de zi alegerea unui membru al Consiliului de Administratie. Domnul Stan Iulian a fost validat de catre A.S.F. in functia de administrator provizioriu al societatii in data de 21.04.2016 prin Decizia nr. 931;
- Prin Hotararea AGOA nr. 3/29.04.2016, s-a aprobat alegerea domnului Stan Iulian in functia de membru al Consiliului de Administratie, pentru un mandat egal cu mandatul celorlalti administratori in vederea completarii componentei Consiliului de Administratie;
- Prin decizia nr. 1095/19.05.2016, domnul Stan Iulian a fost validat de catre Autoritatea de Supraveghere Financiara in functia de membru al Consiliului de Administratie al operatorului de piata Sibex – Sibiu Stock Exchange S.A.;
- Potrivit Certificatului de Inregistrare Mentiuni nr. 16188/24.05.2016 si rezolutiei nr. 7427/25.05.2016, eliberate la 30.05.2016, a fost inregistrata in registrul comertului mentiunea cu privire la numirea dlui. Stan Iulian in functia de membru al Consiliului de Administratie, pentru un mandat egal cu mandatul celorlalti administratori, conform hotararii AGOA nr. 3/29.04.2016.

Auditorul intern al societatii

- Prin Certificatul de Inregistrare Mentiuni nr. 37361/21.12.2015 si rezolutia nr. 15142/22.12.2015, eliberate la data de 04.01.2016, a fost inregistrata in registrul comertului mentiunea cu privire la prelungirea mandatului auditorului intern al societatii Lexexpert Audit S.R.L. pana la data de 30.06.2016;
- In data de 09.06.2016, Consiliul de Administratie al SIBEX a decis prelungirea contractului incheiat cu auditorul intern Lexexpert Audit S.R.L., pana la data de 31.12.2016.

Auditorul financiar al societatii

- Prin Hotararea AGOA nr. 5/29.04.2016, s-a aprobat numirea Ernst & Young Assurance Services S.R.L. in calitate de auditor financiar al societatii, pentru situatiile financiare aferente exercitiului financiar al anului 2016.

3. Schimbari care afecteaza capitalul si administrarea societatii

3.1. Descrierea cazurilor in care societatea a fost in imposibilitatea de a-si respecta obligatiile financiare in timpul perioadei respective

Societatea nu s-a aflat in imposibilitatea de a-si respecta obligatiile financiare in semestrul I 2016.

3.2. Descrierea oricarei modificari privind drepturile detinatorilor de valori mobiliare emise de societate

In primul semestru al anului 2016 nu au existat modificari privind drepturile detinatorilor de valori mobiliare emise de Sibex - Sibiu Stock Exchange S.A.

4. Tranzactii semnificative

In semestrul I 2016 nu au existat tranzactii incheiate de emitent cu persoanele cu care actioneaza in mod concertat sau in care au fost implicate aceste persoane in perioada de timp relevanta.

Sunt anexate la prezentul raport:

- Raportarea contabila semestriala elaborata in conformitate cu reglementarile aplicabile;
- Declaratie persoane responsabile.

Mentionam ca situatiile financiare ale SIBEX – SIBIU STOCK EXCHANGE S.A. la 30.06.2016 **nu au fost auditate.**

5. Semnaturi

Presedinte CA
Ovidiu Galatanu

Director General
Ovidiu Petru

Contabil Sef
Maria Marton

Control Intern
Filofteia Stanca